

CÓMO REESTABLECER LA CONTRASEÑA POR EL ADMINISTRADOR

Identificación del cliente: 0001041695 | Knorr-Bremse CVS E-Portal Spain | Polígono Bidaurre U... BIENVENIDO LAURA LOPEZ **MI CUENTA** CERRAR SESIÓN ES | EN

TRUCKSERVICES Introduzca la referencia, el tipo o la descripción

HERRAMIENTAS ESPECIALES Y AUXILIARES DESCARGAS SERVICIO Y SOPORTE EXPERT NETWORK FAQ

Mi cuenta

- Mi perfil
- Mi libreta de direcciones
- Mis pedidos
- Mis Garantías
- Mis Cascos
- Mis propias referencias
- Mi PVP (precio de venta al público)
- Cerrar sesión

Mi Cuenta de la empresa

- Mis usuarios
- Crear nuevo usuario**










Los usuarios de la empresa

En esta sección se pueden crear, editar y eliminar todos los usuarios de su empresa **Crear nuevo usuario**

Término de búsqueda

Introduzca **Buscar**

10 usuario (s) encontrado

Nombre	E-Mail	Pedido	Warranty	Principal	Effectiveness	
		●	●	●	●	  
		●	●	●	●	  
					●	  

TRUCKSERVICES Comuníquese con nosotros

¿Restablecer su contraseña?

Estimado: LAURA LOPEZ

¿Restablecer su contraseña?

Restablecer su contraseña

** Este enlace caducará en 30 minutos*

Si los enlaces caducan antes de que pueda restablecer su contraseña, simplemente [solicite un nuevo restablecimiento de contraseña](#).

Busque en su correo electrónico o su carpeta de correos no deseados (SPAM) un nuevo correo electrónico de reinicio por parte de Knorr-Bremse Vehículos Industriales.

Knorr-Bremse Commercial Vehicle Systems
Customer Support Team. Equipo de soporte al cliente de Knorr-Bremse Vehículos Industriales.

- Acceda a www.mytruckservices.knorr-bremse.com e inicie session en su cuenta → **Mi cuenta de la empresa > Mis usuarios > Crear nuevo usuario** – el administrador de clientes revisa los nuevos usuarios haciendo click en cada nombre para editar su estado o información.
- El administrador puede hacer click en el icono del sobre junto al nombre del usuario para volver a activar el correo electrónico de restablecimiento de contraseña.
- El administrador de clientes verá el mensaje emergente en la pantalla para confirmar que el correo electrónico se envió al usuario.
- El usuario recibirá el correo electrónico para "Configurar su contraseña". Si el usuario no establece su contraseña dentro de las 24 horas, el administrador de clientes deberá volver a activar el correo electrónico.