

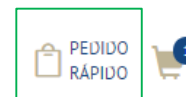
CÓMO USAR LA FUNCION DE PEDIDO RÁPIDO 1/5

■ Knorr-Bremse eCommerce – Pedidos

Un cliente puede introducir un pedido de diferentes maneras. Usando la función de pedido rápido, importando un pedido o desde la página de búsqueda de un material.

■ Cómo usar la función de pedido rápido

Hay dos maneras para realizar un **PEDIDO RÁPIDO**, en la página principal clickando en el icono de **PEDIDO RAPIDO**

[HERRAMIENTAS ESPECIALES Y AUXILIARES](#)[DESCARGAS](#)[SERVICIO Y SOPORTE](#)[EXPERT NETWORK](#)[FAQ](#)

o desde el menu **“MI CUENTA”**

Mi cuenta

[Mi perfil »](#)[Mi libreta de direcciones](#)[Mis pedidos ▾](#)[Seguimiento de su pedido](#)[Posiciones abiertas](#)[Cesta de la compra guardada](#)[Orden de importación](#)[Pedido rápido](#)[Mis Garantías ▾](#)[Mis Casos ▾](#)

CÓMO USAR LA FUNCION DE PEDIDO RÁPIDO 2/5

Pedido Rápido

Restablecer formulario

Agregar al carrito

Tipo de pedidoPEDIDO DE STOCKTome la fecha de entrega solicitada para todos las posiciones

Eliminar todo

Número de pieza del Knorr Bremse/Número de pieza del cliente	Descripción	CANT.	REQ Fecha de entrega	
<input type="text" value="Introducir Referencia"/>		<input type="text"/>	<input type="text"/>	<input type="checkbox"/> x
<input type="text" value="Introducir Referencia"/>		<input type="text"/>	<input type="text"/>	<input type="checkbox"/> x
<input type="text" value="Introducir Referencia"/>		<input type="text"/>	<input type="text"/>	<input type="checkbox"/> x

Restablecer formulario

Agregar al carrito

Pedido Rápido

Restablecer formulario

Agregar al carrito

Tipo de pedidoPEDIDO DE STOCKTome la fecha de entrega solicitada para todos las posiciones

Eliminar todo

Número de pieza del Knorr Bremse/Número de pieza del cliente	Descripción	CANT.	REQ Fecha de entrega	
<input type="text" value="800516"/> <small>El producto no se puede comprar. Introduzca otro código de artículo</small>		<input type="text"/>	<input type="text"/>	<input type="checkbox"/> x
<input type="text" value="Introducir Referencia"/>		<input type="text"/>	<input type="text"/>	<input type="checkbox"/> x

Complete el formulario de pedido rápido con el número de pieza de Knorr-Bremse / número de pieza del cliente exacto, la cantidad solicitada y la fecha de entrega solicitada..

Cambie el tipo de pedido, si es necesario.

Introduzca los números de pieza completos y presione Enter, la Descripción y la Fecha de entrega solicitada se completarán automáticamente.

Si no puede comprar un producto, se mostrará un mensaje de error rojo debajo del número de pieza.

CÓMO USAR LA FUNCION DE PEDIDO RÁPIDO 3/5

Pedido Rápido [Restablecer formulario](#) [Agregar al carrito](#) »

Tipo de pedido PEDIDO DE STOCK  Tome la fecha de entrega solicitada para todos las posiciones

[Eliminar todo](#) »

Número de pieza del Knorr Bremse/Número de pieza del cliente	Descripción	CANT.	REQ Fecha de entrega	<input type="checkbox"/>	<input type="checkbox"/>
<input type="text" value="K125169"/>	APU Module	<input type="text" value="2"/>	<input type="text" value="25/01/2021"/> 	<input type="checkbox"/>	<input checked="" type="checkbox"/>
<input type="text" value="K003812"/>	Pinza racionalizada	<input type="text" value="1"/>	<input type="text" value="29/01/2021"/> 	<input type="checkbox"/>	<input checked="" type="checkbox"/>
<input type="text" value="K003811"/>	Pinza racionalizada	<input type="text" value="2"/>	<input type="text" value="25/01/2021"/> 	<input type="checkbox"/>	<input checked="" type="checkbox"/>
<input type="text" value="K003812"/>	Pinza racionalizada	<input type="text" value="2"/>	<input type="text" value="09/02/2021"/> 	<input type="checkbox"/>	<input checked="" type="checkbox"/>
<input type="text" value="Introducir Referencia"/>		<input type="text"/>	<input type="text"/> 	<input type="checkbox"/>	<input checked="" type="checkbox"/>

[Restablecer formulario](#) [Agregar al carrito](#) »

Cuando llegue a la tercera línea del formulario, se completarán automáticamente más líneas.

Actualice la cantidad y las fechas de entrega solicitadas individuales para cada artículo de línea individualmente. O cambie la "Fecha de entrega solicitada para todas las líneas" para un pedido de stock.

Pedido Rápido [Restablecer formulario](#) [Agregar al carrito](#) »

Tipo de pedido PEDIDO URGENTE  Tome la fecha de entrega solicitada para todos las posiciones

[Eliminar todo](#) »

Número de pieza del Knorr Bremse/Número de pieza del cliente	Descripción	CANT.	REQ Fecha de entrega	<input type="checkbox"/>	<input type="checkbox"/>
<input type="text" value="K125169"/>	APU Module	<input type="text" value="2"/>	<input type="text" value="14/01/2021"/> 	<input type="checkbox"/>	<input checked="" type="checkbox"/>
<input type="text" value="K003812"/>	Pinza racionalizada	<input type="text" value="1"/>	<input type="text" value="14/01/2021"/> 	<input type="checkbox"/>	<input checked="" type="checkbox"/>
<input type="text" value="Introducir Referencia"/>		<input type="text"/>	<input type="text"/> 	<input type="checkbox"/>	<input checked="" type="checkbox"/>
<input type="text" value="Introducir Referencia"/>		<input type="text"/>	<input type="text"/> 	<input type="checkbox"/>	<input checked="" type="checkbox"/>

[Restablecer formulario](#) [Agregar al carrito](#) »

Para números de pieza iguales con diferentes fechas de entrega y cantidades, los artículos se pueden introducir en diferentes líneas y se mantendrán separados en el carrito.

Tiene la opción de cambiar su tipo de pedido antes de agregar el pedido rápido a su carrito.

CÓMO USAR LA FUNCION DE PEDIDO RÁPIDO 4/5

Carrito

Identificación:0003002204






Guardar carrito

Tipo de pedido

PEDIDO DE STOCK

Tome la fecha de entrega solicitada para todos las posiciones

Eliminar

	Punto de venta (Point of sale, POS)	Knorr-Bremse Pieza n°.	Tipo nro.	Tipo n°.	Descripción	Cant.	Fecha de entrega solicitada	precio de venta PVP (EUR)	Cargo por Casco (EUR)	Precio neto (EUR)	Total (EUR)	
	10	K003812	SN7217RC		Pinza racionalizada	2	25/01/2021	942,00	175,00	471,00	1.292,00	<input type="checkbox"/> x
	20	K125169			APU Module	2	25/01/2021	POA	POA	POA	POA	<input type="checkbox"/> x
	30	K003812	SN7217RC		Pinza racionalizada	1	29/01/2021	942,00	175,00	471,00	646,00	<input type="checkbox"/> x
	40	K003811	SN7207RC		Pinza racionalizada	2	25/01/2021	942,00	175,00	471,00	1.292,00	<input type="checkbox"/> x
	50	K003812	SN7217RC		Pinza racionalizada	2	09/02/2021	942,00	175,00	471,00	1.292,00	<input type="checkbox"/> x

Subtotal:

5.239,00 EUR

* se pueden añadir costos / cargos de flete

Seguir comprando

Pagott

POA = no pudimos mostrar un precio en este momento. Sin embargo, puede continuar con su pedido. Si necesita asistencia adicional, comuníquese con su servicio local de atención al cliente de Knorr-Bremse

- Una vez que haya terminado, puede hacer click en Agregar al carrito.
- Esta página del carrito le mostrará todos los artículos agregados a su carrito.
- Puede cambiar el tipo de pedido.
- Puede cambiar la cantidad del pedido o cambiar la fecha de entrega solicitada por artículos de línea.
- Puede aplicar la misma fecha de entrega solicitada a todas las líneas de pedido.
- Puede guardar tu carrito para más tarde.
- Puede borrar líneas de pedido.
- Una vez que esté satisfecho con su carrito, puede continuar con el proceso de pago.

CÓMO USAR LA FUNCION DE PEDIDO RÁPIDO 5/5

Tiene varias posiciones en el carrito con el mismo número de pieza y fecha de entrega solicitada. Dichas posiciones se fusionarán en una sola posición al finalizar la compra, ¿desea continuar?

SÍ

NO

- Es posible que vea el siguiente mensaje emergente si tiene el mismo número de pieza con las mismas fechas de entrega solicitadas. El sistema los fusionará antes de enviarle a la página de verificación.
- Si no desea fusionarlos, haga click en No y cambie la fecha de entrega solicitada para uno de los artículos.
- Al hacer click en "Sí", será redirigido a la página de pago.
- Siga el proceso de pago.